

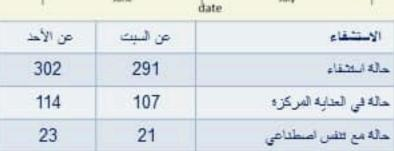
ترصد عدوى الكوفيد 19 في لبنان 02 آب 2021

تمعي	لتفشي المج	مستوى (3) من ا
التراكمي	عن الاحد	الحالات
563124	597	عدد الحالات المثبتة
555934	545	عد الحالات المطبِه
7190	52	عدد الحالات الواقدة
7912	3	عدد حالات الوفاة
2724	0	عند حالات القطاع المبنحي
-	4	عدد الحالات المكررة
537451	-	عدد حالات الثقاء
برم الأخبرية	خلال 14	لمؤشر ات الويالية
119	67	عدد المالات النثطة
22	5	سبه الحدرث المحلَّبِه الكل100000
0.4	19	سبة الوفيات لكل 10000



عن الأحد	عن السبت	القحرصات
16229	23864	عدد الفموصبات
7911	15946	عدد الفحرصنات المطيه
8044	7522	عدد فحرمنات PCR في المطار
-	-	عدد فحرصنات PCR الحدرد
274	396	عدد فحرصناتAntigen
593	1104	إيجابية فحرمنات PCR
4	43	إيجابية الحرصات Antigen
بوم الأخبرة	خلال 14 :	مزشرات القحوصات
34	08	سبة المرصات المطبة لكل
5.9	1%	إيجابية فحص PCR لكل مئة فحص
		· · · · · · · · · · · · · · · · · · ·







1787

للكرفيد

1

1214

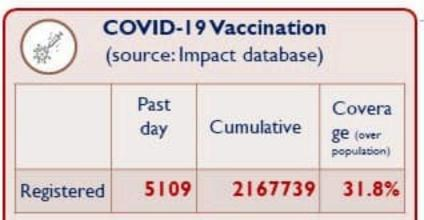
القاح

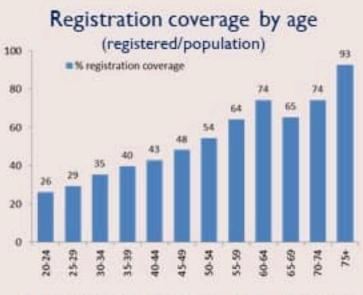


Covid-19 surveillance in Lebanon

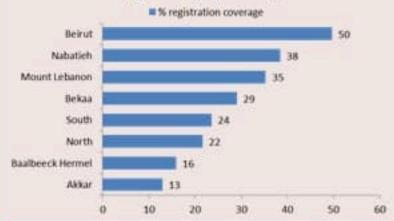
02 August 2021





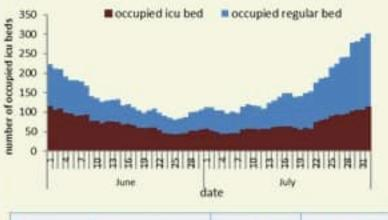


Registration coverage by mohafaza (registered/population)



Testing	Saturday	Sunday
All tests	23864	16229
Local PCR tests	15946	7911
Airport PCR tests	7522	8044
Border PCR tests	-	
Antigen tests	396	274
Positive by PCR	1104	593
Positive by Antigen	43	4
Indicators	Past I	4 days
Local testing rate / 100000	34	08
Local positivity PCR test	5.9	9%
10862235196235 201	112	

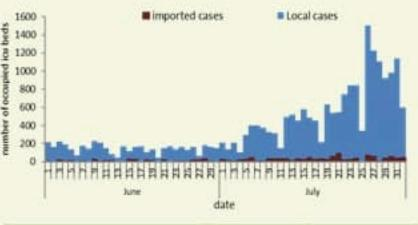
ICU bed occupancy per day



Hospital admission	Saturday	Sunday
Occupied hospital beds	291	302
Occupied ICU beds	107	114
Mechanical ventilation	21	23

Cases	Past Day	Cumulative		
Confirmed cases	597	563124		
Confirmed local cases	545	555934		
Confirmed imported	52	7190		
Deaths	3	7912		
Cases in healthcare	0	2724		
Duplicate cases	4	4		
Remission		537451		
Indicators	Past	14 days		
Active cases	1	1967		
Local incidence rate /100000	225			
Mortality rate /100000	0.49			

COVID19 cases per day



7

Call centers	Past day	Cumulative
Answered 1787 (1)	432	265182
Answered 1214	1518	308271



جدول الحالات حسب الاقضية لتاريخ 02 آب 2021 Cases by caza - 02 August 2021

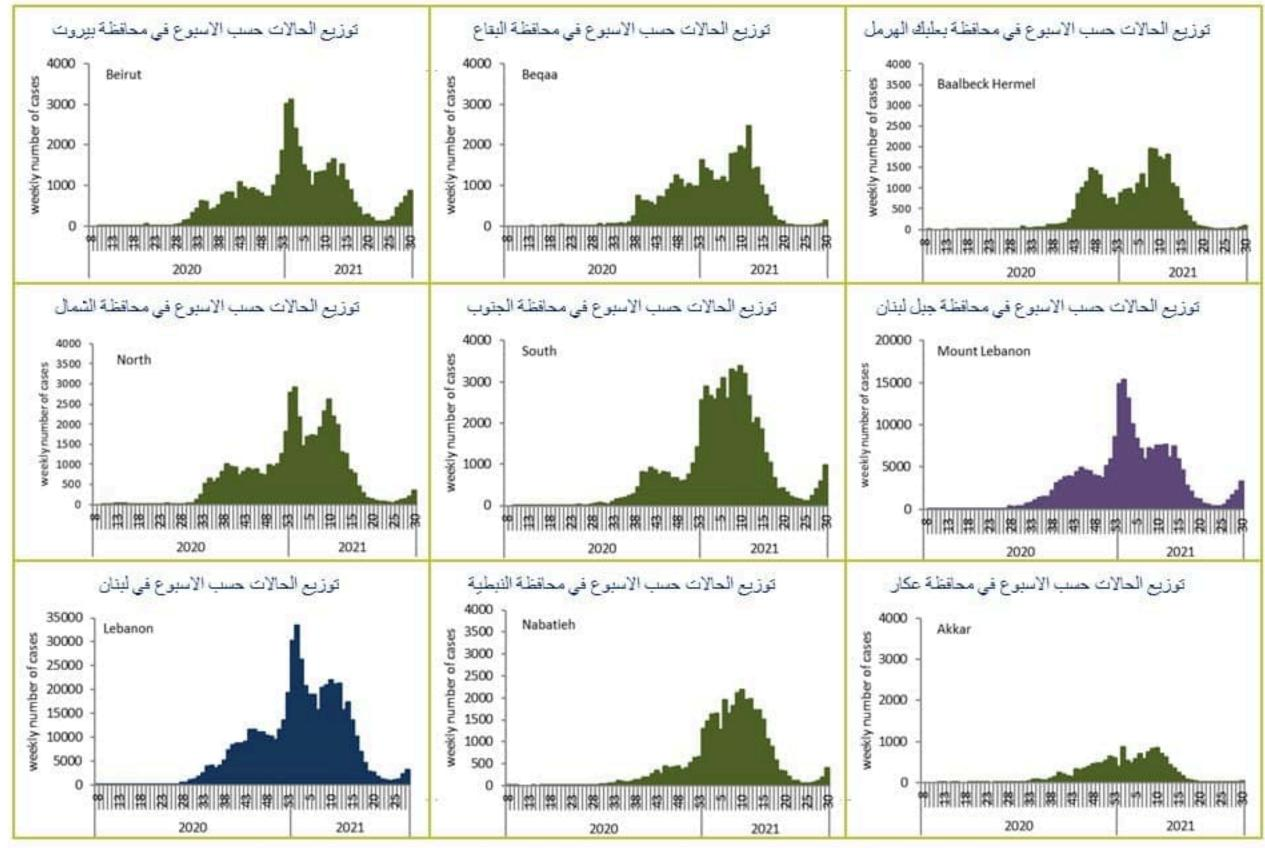
3

	سبة الحدوث / سبة الوفيات / Mortality rate Incidence rate					برم ^{امس} / Past day			التراکمي / Cumulative									
Caza	للايام 14 الأخيره / Past 14 days	الأخبرة / Past 14	الأخبِرة / Past 14	التراكمي / Cumulat ive	days	التراکمی / Cumulati ve	عير الواقد / Local	الوافده / Travel	الوفيات / Deaths	الحالات / Cases	الشناء / Remissi on	الشناء الزمني / Time remissio	الشناء المخبري / Lab- remission	عبر الوافدة /Local	الوافدة / Travel	الوفيات / Deaths	الحالات / Cases	التضباء
	/100000	/100000	/100000	/100000	_			_		n	- cillission	e demonstration						
Beirut	1.23		332		50	10						1.1		761	49,951	بېررت		
Baabda	0.46	149	238	12132	110	3	2	113	76,240	76,161	79	79,276	559	980	79,835			
Metn	1.10	135	316	9783	28	4	0	32	58,334	58,200	134	61,762	418	858	62,180	المتن		
Chouf	0.00	146	122	10718	9	7	0	16	21,799	21,775	24	22,331	142	307	22,473	and the second		
Aleyh	0.00	206	352	18189	43	0	0	43	30,706	30,684	22	31,677	306	363	31,983	عائبه		
Kesrwan	0.46	187	364	11940	3	2	0	5	24,133	24,062	71	25,495	183	402	25,678	کسروان		
Jbeil	0.91	132	228	11534	0	0	0	0	12,131	12,083	48	12,590	59	145	12,649	جبيل		
Tripoli	0.29	167	78	6179	30	0	0	30	20,071	20,051	20	20,780	228	569	21,008	طرابلس		
Koura	1.34	44	128	9730	0	1	0	1	7,011	7,000	H	7,208	67	108	7,275	الكورة		
Zghorta	1.31	184	110	12292	1	3	0	4	9,133	9,079	54	9,340	63	141	9,403	زعركا		
Batroun	0.00	131	162	8721	1	0	0	1	4,607	4,593	14	4,779	20	72	4,799	البترون		
Akkar	0.32	119	13	4973		1	0	2	15,152	15,099	53	15,513	76	372	15,589	مکار		
Becharreh	0.00	119	19	5728	0	1	0	1	1,454	1,397	57	1,489	5	31	1,494	بشري		
Minieh Danieh	0.00	82	11	3269	0	0	0	0	6,797	6,781	16	6,965	52	176	7,017	المئية الضئية		
Zahleh	0.00	271	59	12684	2	0	0	2	27,088	27,060	28	27,690	161	595	27,851	زحلة		
West Bekaa	0.00	171	79	8586	7	0	0	7	8,328	8,325	- 3	8,555	56	172	8,611	البقاع الغربي		
Baalbeck	0.00	189	40	10082	0	1	0	1	28,053	28,041	12	28,622	121	539	28,743	يعليك		
Hermel	0.00	153	25	5243	0	0	0	0	3,297	3,297		3,400	18	100	3,418	الهرمل		
Rashaya	0.00	161	32	8298	0	0	0	0	3,275	3,274	1	3,340	15	65	3,355	راهيا		
Saida	0.31	123	163	8812	9	0	0	9	27,599	27,585	14	28,466	273	400	28,739			
Sour	0.87	97	296	8741	45	9	1	54	28,224	28,205	19	29,653	401	334	30,054			
Jezzine	0.00	106	97	9443	0	0	0	0	2,938	2,934	4	3,009	10	34	3,019	جزبن		
Nabatieh	0.00	124	281	15132	20	5	0	25	20,688	20,680	8	21,222	176	176	21,398			
Bint Jbeil	0.00	131	136	10320	4	1	0	5	8,026	8,022	4	8,182	106	105	8,288	and the second se		
Marjeoun	0.00	97	161	7647	3	2	0	5	4,612	4,609	3	4,760	36	61	4,796			
Hasbaya	0.00	155	13	8382	0	0	0	0	and the second data being the	the second s		2,424	1	46		T		
Unspecified	<u>—</u>		1		179	2	0	181	38,818	38,816	2			0				
Lebanon	0.49	149	225	10591	545	52	3	597	537451	536588	863	555934	7190	7912	CALL OF CALL OF CALL			



رسومات بياتية لتوزيع الحالات حسب الأسبوع والمحافظات (حسب الترتيب الأبجدي) لتاريخ 02 آب 2021 Graphs with cases distribution by mohafaza of residence and by week, 02 August 2021

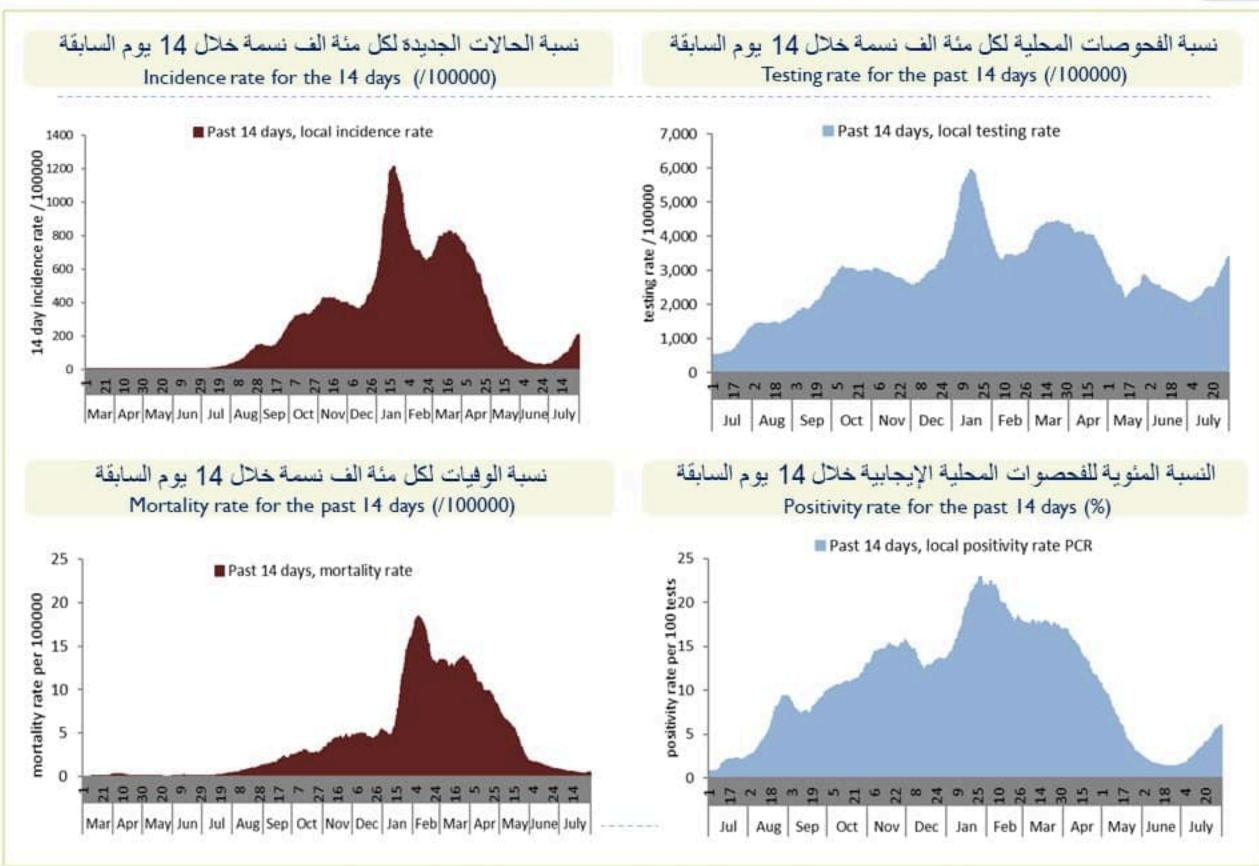
8





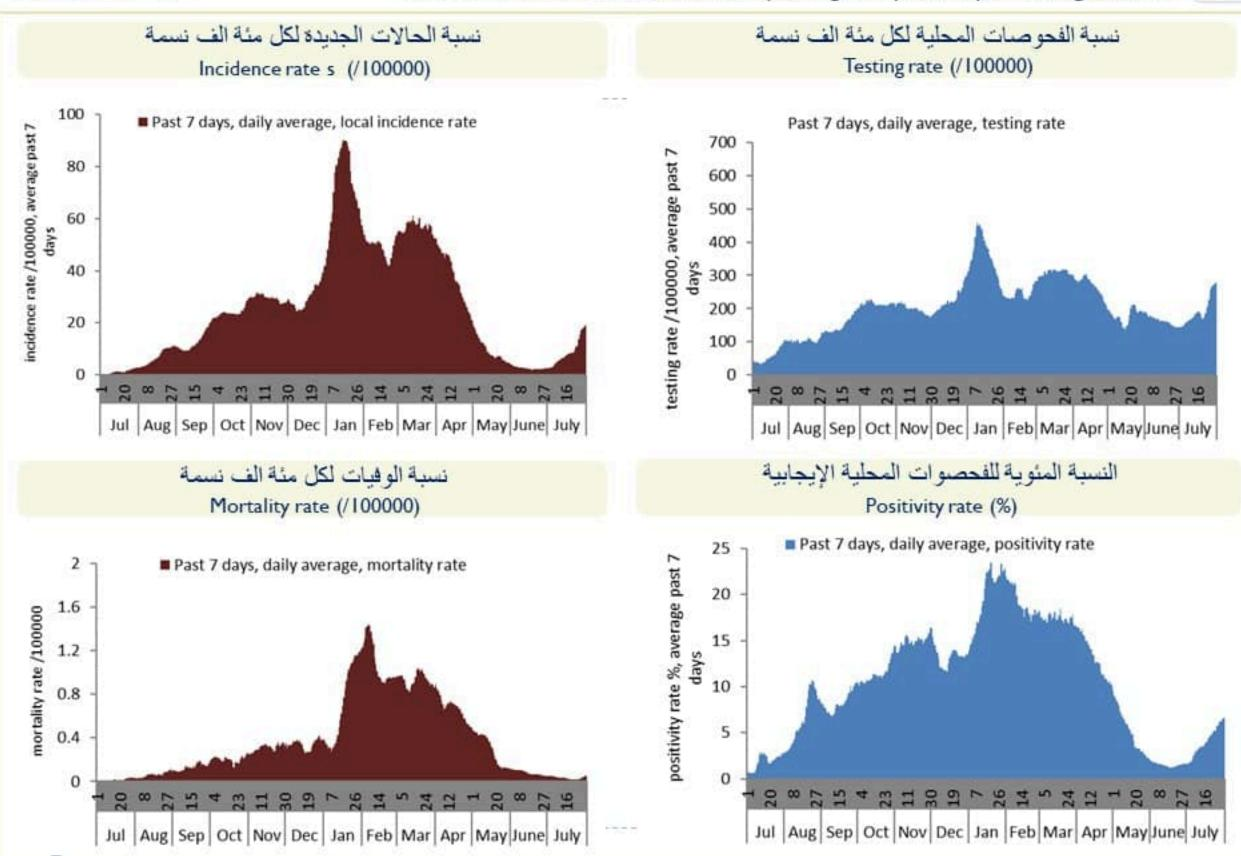
مؤشرات ترصد حالات الكوفيد 19 خلال 14 يوم السابقة لتاريخ 02 آب 2021 (أي فترة 14 يوم سابق لكل تاريخ) COVID-19 surveillance indicators for the past 14 days – 02 August 2021

5



مؤشرات ترصد حالات الكوفيد 19 – المعدل اليومي للايام 7 الأخيرة لتاريخ 02 آب 2021 COVID-19 surveillance indicators, daily average for past 7 days – 02 August 2021

6



الجمهورية اللبئ

برتافج الترضد ال

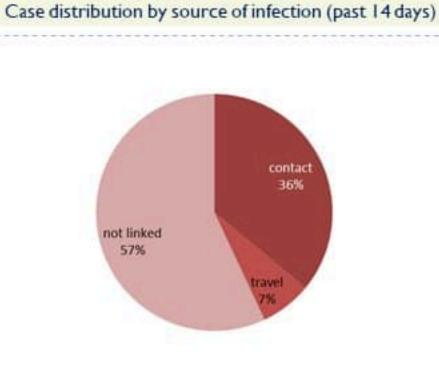
مرارة الصد

رصف حالات الكرفيد 19 لتاريخ 02 آب 2021 COVID-19 case description – 02 August 2021

4

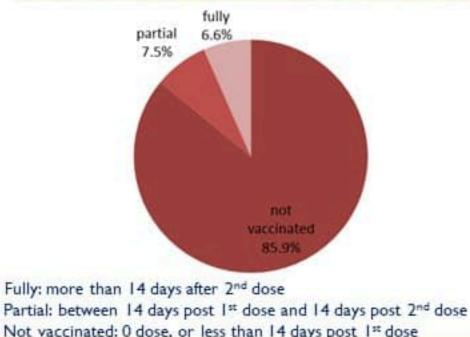



	se distribution by age group	Ca	(
الفئة المرية Age group	عدد الحالات ليوم امس Nb for past day	عدد الحالات للايام 14 الأخيرة Nb for past 14 days	
0-9	34	462	
10-19	90	1621	
20-29	163	2718	
30-39	123	2148	
40-49	95	1494	
50-59	51	882	
60-69	21	397	
70-79	9	212	
80+	10	150	
عیر محدد، unspecified	1	1462	
المجموع Total	597	11546	



توزيع الحالات حسب مصدر العدوى (للايام 14 الأخيرة)

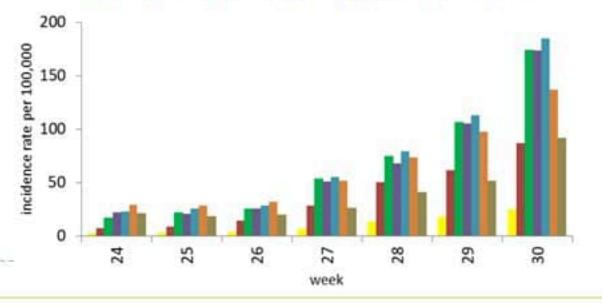






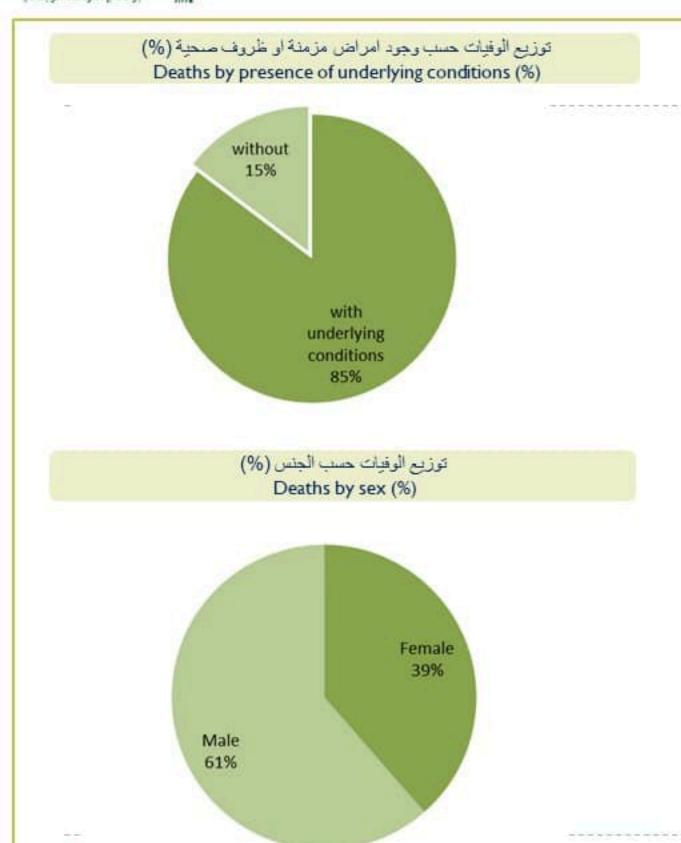
Age specific incidence rate by age group and week (/100000)

0-9 10-19 20-29 30-39 40-49 50-59 60+



7

6



deaths by age group	Distribution of dea	[
عدد حالات الرفاة Number of deaths A	نسبة الإمائة % Case fatality %	وجود امراض مزمنهٔ او وضع صحی خاص Underlying conditions
9	0.08	8
16	0.04	15
43	0.04	30
134	0.13	93
357	0.45	236
824	1.22	651
1632	3.88	1373
2280	9.39	2016
2617	18.01	2330
7912 Tota	1.41	6752

جدول خصائص الوفيات

جدول حالات الوفاة المسجلة خلال 48 ساعة المتصبرمة والمثبتة

Line list of confirmed covid-19 deaths for the past 48 hours

#	المستشفى	السكن (القضاء)	الجنس	العمر (ستة)	وجود امراض مزمنة
1	الكورة	زغرتا	أنثى	25	کلا
2	سان جورج - الحدث	بعبدا	نكر	41	تعم
3	طرابلس الحكومي	طرابلس	نكر	47	تعم
4	جبل عامل	مىور	أنثى	76	تعم
5	يلقيو	بېروت	أنثى	84	تعم
6	سان جورج - الحدث	بعبدا	انثى	84	تعم

جدول الحالات لتاريخ 02 أب 2021 - حسب البلدات والأحياء لليومين السابقين (1)

Cases distribution by locality for past 2 days (1)

14



7	ذرق مصبح	2	برجا	5	الزلتا	13	بعيدا		بيروت
11	ادوس (کسروان)	1	برب يعاصين	2	يبالوت	3	الحارمية (بعيدا)	1	يردر. عين المريسة
4	جونيه حارة صغر	3	الجية	10	المبيهة	1	البرره	4	رس بیروت راس بیروت
3	جربيه ساحل علماً	2	جدرا	1	مزرعَة دير عوكر	57	الحدث	2	و من بردو فريطم
2	طبرجا	3	وادى الزيدة	17	المتصورية (المتن)	2	بطداي	9	الروشة
1	أدما والدفته	1	يَبِر كَوشَهُ	2	الديشودية	5	اللويزة (بعبدا)	16	الحمرا (بيروت)
3	الصغرا (كسروان)	1	کُتر فائرد	14	التدار	3	الجمهور (اللويزة)	1	مين الميدة (بير ر [`] ت)
1	البوار	1	کتر حیم	12	عين سعاده	2	کنر شیما	6	المصيطبة
1	العقيبة (كسروان)	1	بعتثين	1	البُسائين (عين سعاده)	1	وادي شحرور السظى	10	مار اليأس
8	عجاتون	1	البطمة	1	روميه	3	وادي شحرور العليا	1	الاوتيسكو
2	البلودة	1	يعدران	10	بصاليع	3	بساياً (يعيدا)	6	تلة الخياط
11	السهيلة (كسروان)	2	عمّاطور	1	دابيه	1	بعلشميه	2	الصدائع
1	عين الريحانة (كسروان)	1	کتر نیر خ	2	المطيلب	1	العبادية	1	الظريف
6	ليعيدا	1	يالان	6	الرابيه	1	راس ألمتن	7	المزرعة (بيروث)
2	معاملتتين	1	الباروك	3	قرنة شهوان	1	عاريا	5	برج أبو حيدر
1	کنر حباب	1	قيد التحتق	2	الربوه	1	حماتا	3	البسطا الفوقا
1	بيادر برج الفتوح (فتقا)		عاليه	1	ديك المحدي	2	الخلوات (فالوعا)	13	الطريق الجديدة
2	عوسطا	3	شويفات العمروسية	1	نوق الغراب	1	بتعتيه	11	راس النبع (بيروث)
2	معراب	19	حى السلم	1	مزرعةيشوع	4	فالرها	1	البسطا الثحثا
1	شحتول	2	شويغات التبة	1	يكتيا	1	ترميش	2	الجميزه
2	عشقوت	4	خاده	4	يبت هباب	1	قيد الكحتق	1	الجعيداري
1	فيطرون	13	شويفات الامراء	2	العطشانة		المتن	2	مار مَحَالِلُ الدير
2	مبروبا	2	دين قويل	2	قرتة الحمرا	14	برج حمَّود	29	الأشرفية (بيروت)
1	حراجل	15	عرمون (عاليه)	5	برمادا (المتن)	2	التبعه	1	فرن الحابك
2	فاريا	16	بشامون	2	بعبدات	9	سن النيل	55	قيد التحتق
1	قيد التحقق	1	عين عدرب	8	يېك مري	2	حرش تابت		بعبدا
	چیپ <u>ل</u>	1	پسوس	5	المنتقردي	3	جسر الباشا	15	الشياح
12	جبيل	5	الكحالة	1	ضهر الصوان (المتن)	5	جديده المتن	21	الجناح
1	بلاط (جبيل)	1	عين الرمانة (عاليه)	1	المقين	1	راس الجديدة	1	الاوزاعي
1	إده (جبيل)	1	حيثك	3	الخنشارة	6	البوشرية	9	يېر حسن
1	مىشېك	1	مجدل بعدا	1	ضهور الشوير	2	الدوره	1	المدينة الرياضية
4	حالات	3	صوفر	1	شويا (المتن)	6	الروضة (بوشرية)	13	الغييري
2	دیر ابراهیم	2	بتائر	5	قيد التحقق	7	السبتيه	13	عين الرمانة (الشياح)
1	البريارة (جبيل)	10	قيد التحتق		الشوف	1	دیر مار روکز	4	فرن الشباك
1	بیت حبّاق		کسروان	1	الدامور	17	الدكرانة	18	حارة حريك
2	علبون	7	جونيه صريا	1	السعديات	6	أبطلياس	9	الليلكي
1	حصارات	4	جوئيه كسليك	5	الداعمه	3	منظة مز هر	6	برج البراجنة
1	معاذ	11	توق مکایل	1	شحيع	9	جل الديب	13	المريجة (بعبدا)
2	قيد التحتق	5	جونيه عدير	1	عادوت	3	التتاش	2	تحويطة الغدير

جدول الحالات لتاريخ 02 أب 2021 - حسب البلدات والأحياء لليومين السابقين (2)

Cases distribution by locality for past 2 days (2)

15

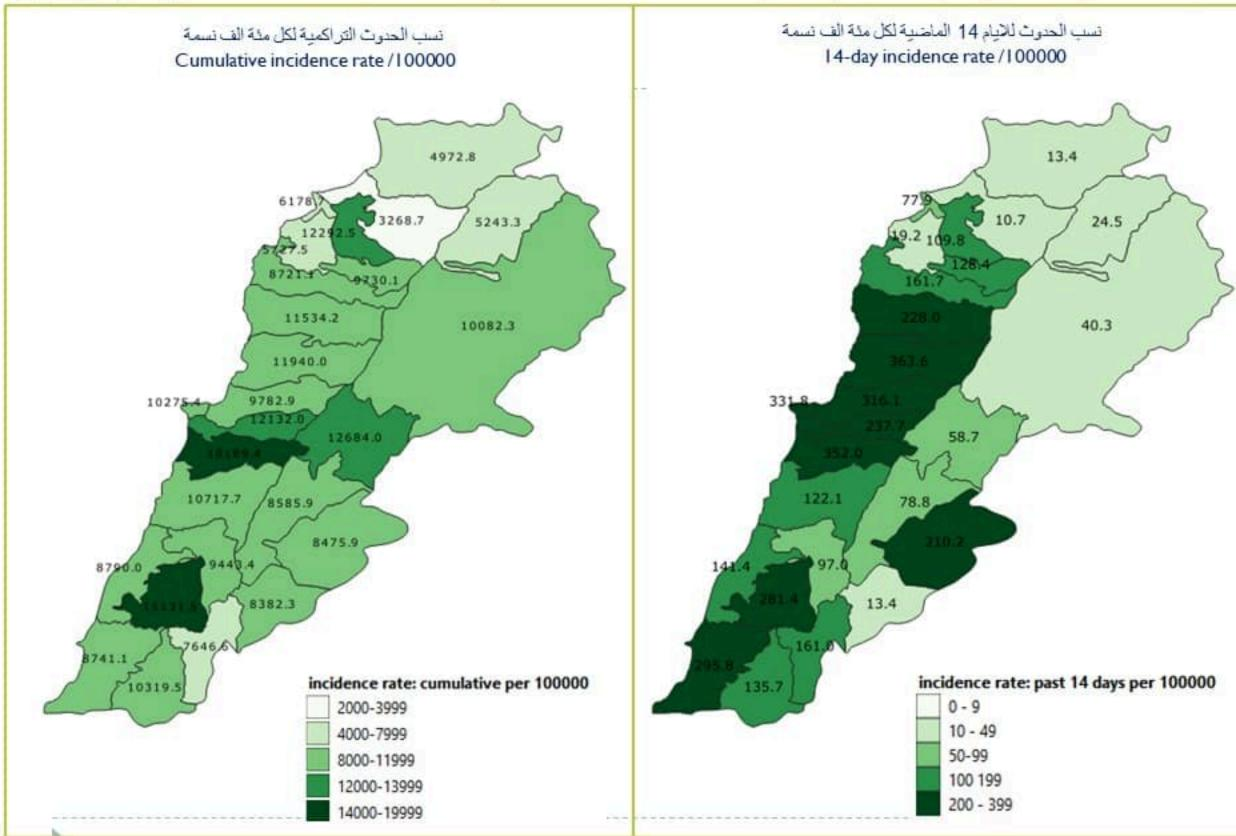
الجمهورينة الايتانية وزارة الصحية العامية برنامج الزفيد الويادي	

طرايلس		سعددايل	1	مازية	4	أردين	1	قصيبة (التبطية)	2
طرابلس الزيتون	5	بر الياس	1	طنبوريت	1	رمادية	4	کنر صبر	3
طرابلس باب الرمل	2	عنجر (حوش موس)	3	ابو الإسود	1	طورا	3	صبر الغربية	2
طرابلس التبة	1	على الذيري	1	ارزې	1	دير قانون التهر	3	قيد التحتق	9
طرابلس الزاهرية	4	ىلھميە (رحلة)	1	خرابيب (صيدا)	6	صريفا	1	بنت جبيل	
قيد التحتق	46	قيد التحقي	1	زرارية	1	حلوسية	1	عيداتا (بنت جبيل)	1
البداوى	3	البقاع الغربي		علون	8	طير فأسيه	1	مارون الراس	1
مديدة ألجديده	6	عين التينة (ب-غ)	1	بابلية	3	بدياس	3	عيتا الشحب	2
مخيم البداوي	1	حينتيت	2	صرائد	2	عباسية (صور)	11	بر عشيت	1
الكوره		كامد اللوز	2	ييسارية	2	شعيتية	1	حاريص	4
أميون	1	الر عون	1	كوثرية السياد	1	مالكية الساحل	1	ديرتطار	1
بشمزين	1	سحبر	2	تفاحلنا	1	جبال البطم	1	ياطر	1
البتحبوره	1	لبايا	1	ليكسكية	7	برج رخال	6	قبد التحتق	3
برعون	1	يحمر (ب-غ)	6	مروائية	5	ريتين	1	مرجعيون	
أنته	1	قيد التحتق	1	عنتون	1	متصوري	3	جديده (مرجعيون)	3
قيد التحتق	3	يعليك		قيد التحقق	16	قيد التحقق	10	بلاط (مرجعيون)	1
زعركا		بعليك	1	صور		جزين		خيام (مرجعيون)	4
ز هر کا	2	فاكهة	1	مىور	34	طيونة (تيتولي)	1	کنر کلا	2
إهدن	6	عين (بطبك)	1	صور البص	6	لبعا	2	طيبة (مرجعيون)	1
مزياره	1	لبوه	1	صور جل البحر الشمالي	1	وأدى يعتقودين	1	حرلا	1
البترون		تبحا الدمدوم	1	صور الرشيدية	6	جستايا	1	مركبا	3
البترون	3	بددایل (بعلیك)	1	برج الشمالي	13	البطية		ميس الجبل	4
دى	6	تمعين التحتا	1	سماعية	2	تبطية التحتا	5	مجدل سلم	1
عکار		ىبى ھېت	2	جريا	4	مزرعة كتر جرز	2		
تكريت	1	بوداي	1	مجاذل	2	حبوش	4	قضاء قيد التحقق	355
بيت ملات	2	الهرمل		ميتينك	1	كتر تبييت	2		
عبون (عکار)	1	هرمل	1	و اُدَي چیلو	1	كقور (التبطية)	1		10
ېيت يونس	1	بیٹ حیرا	1	باريش	1	حین قابا	2		100
فدرا	1	صيدا آ		Lis .	6	عرب مىاليع	2		10
دىرا قتلق	1	مسيدا الكتان	1	معركة	4	دير الزهراني	1		
دريېلا	2	صيدا الدكرمان	1	معروب	1	دراية	1		
مننقت	1	ملاَّلية (سبيدا)	1	دردمايا	1	تول	2		
ېشر ي		حارة صبيداً	9	مىدىتىن	4	تىپرىة	1		11
حدقيت	1	مية ومية	2	عين بعال	2	دوير (التيطية)	1		
حددیت رحلهٔ		عين الحلوه	1	برعلية	1	چېشېنې	1		
رحلة الميدان	2	مجدليون	1	بازورية	3	ميندون	1		
قردل	1	عبرا	2	حداوي	6	مدفيت الشتيف	3		
کری۔ کسار ا	1	قرية (صيدا)	2	دير گينا	1	عبًا	2		
تعلبابا	1	عين البلب	1	شهاییة (طیر زبدا)	2	إنصبار	7		

خرائط بياتية لنسب الحدوث ونسب الوقيات حسب الاقضية لتاريخ 02 أب 2021 Maps for incidence and mortality rates per district (caza) – 02 August 2021

10

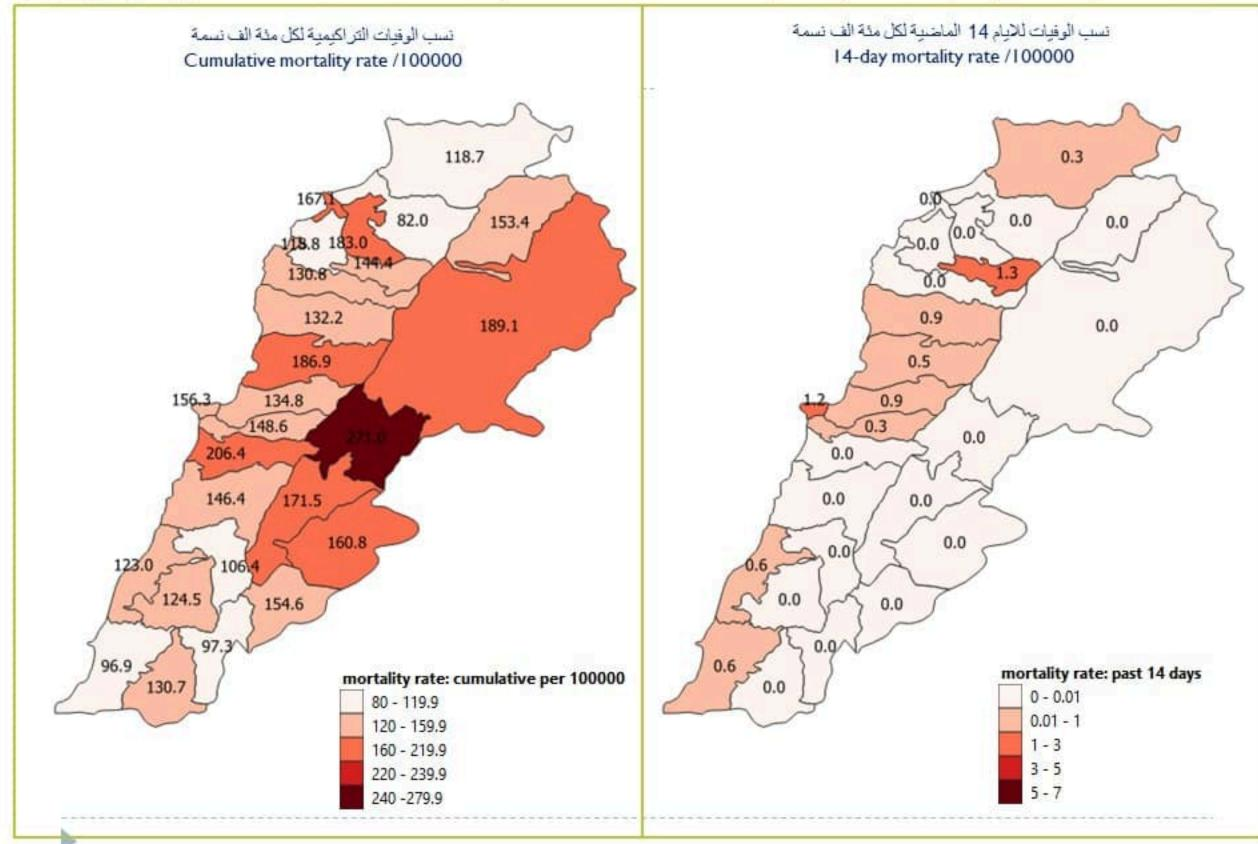


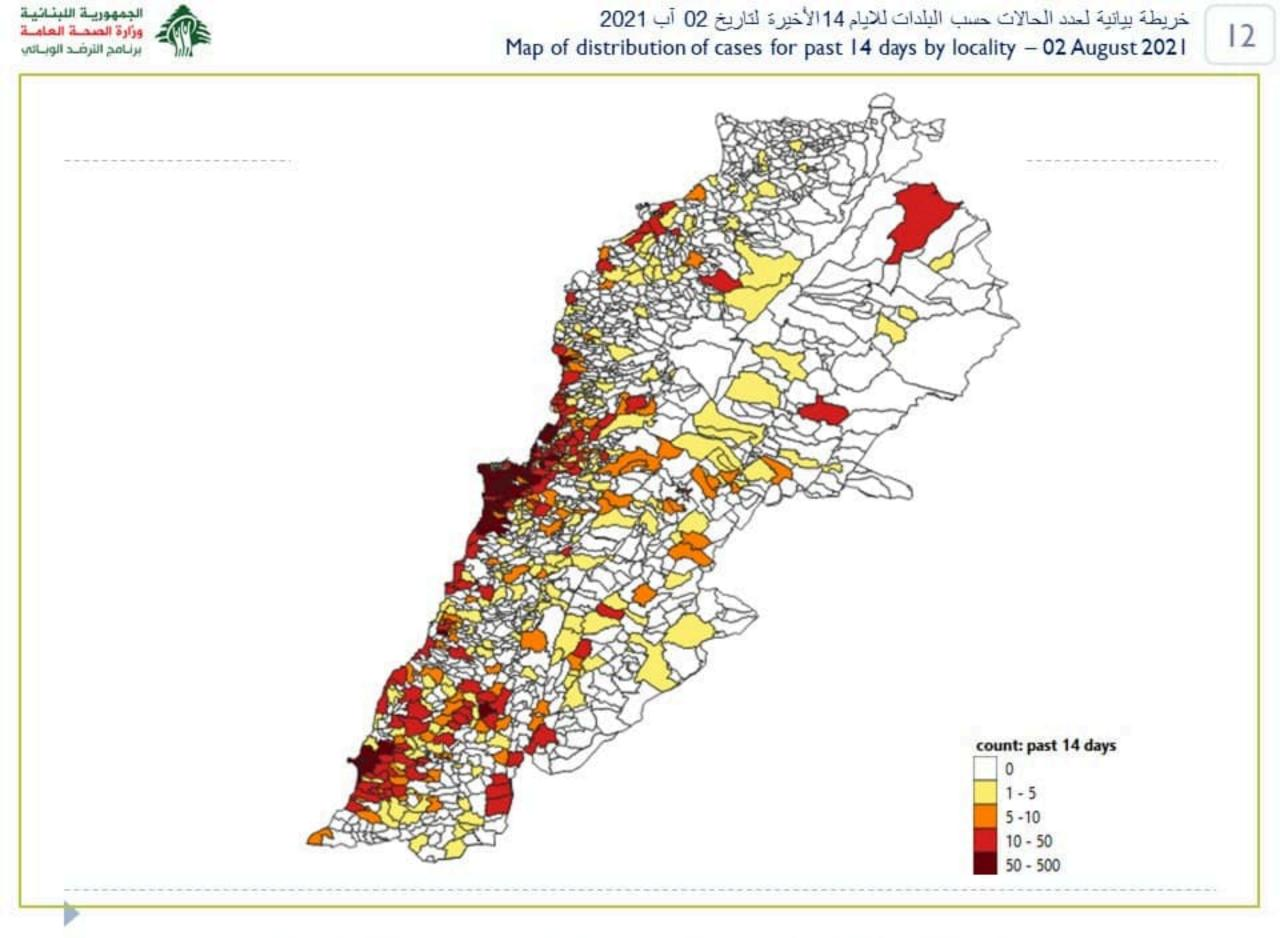


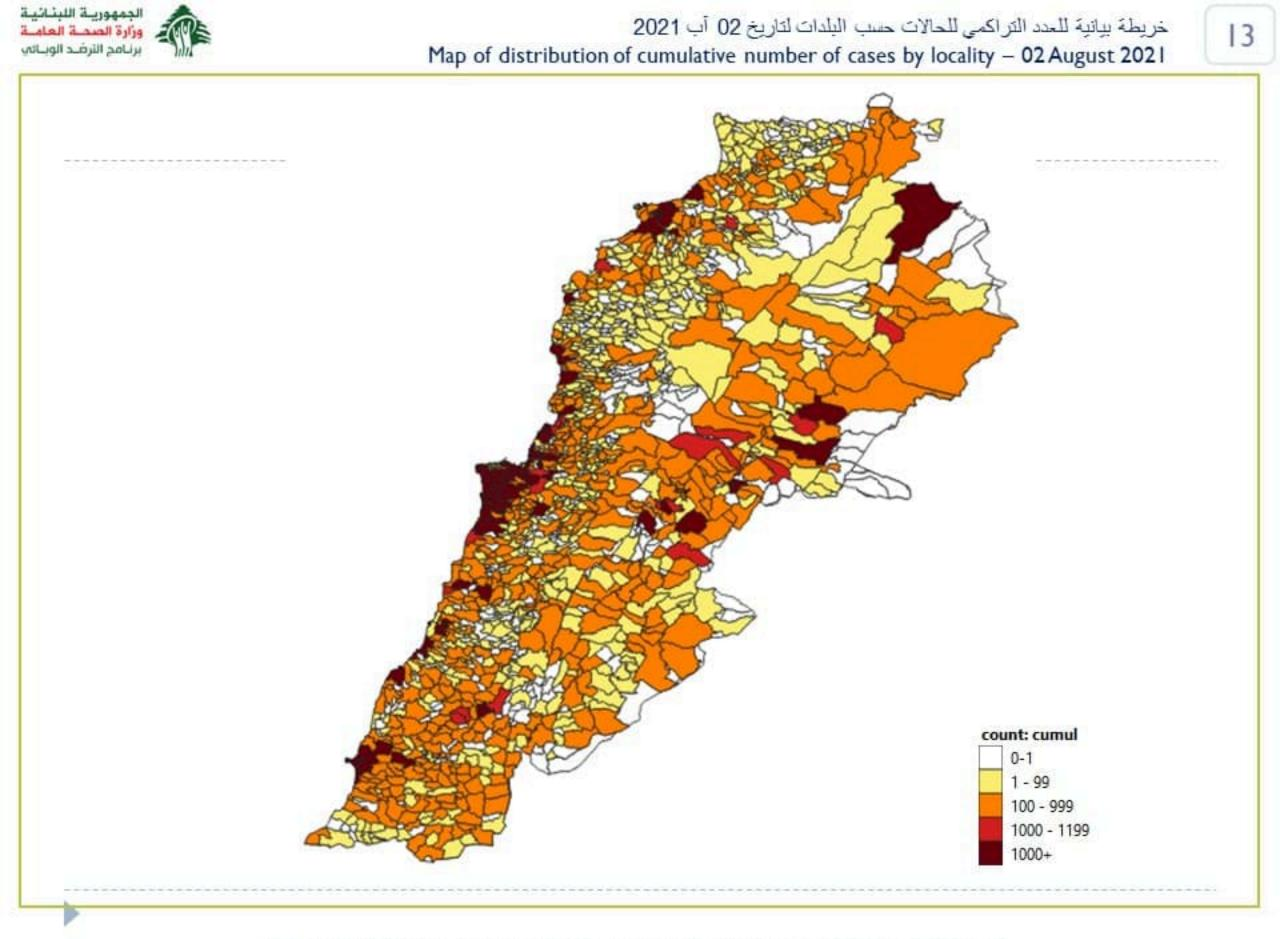
خرائط بياتية لنسب الحدوث ونسب الوقيات حسب الاقضية لتاريخ 02 أب 2021 Maps for incidence and mortality rates per district (caza) – 02 August 2021

11









مؤشرات الخط الساخن 1787 (تحويل 1) لتاريخ 02 آب 2021 COVID-19 call center 1787 (Option 1) – 02 August 2021



5%

0%

Info on vaccination

Request vaccination

Info on airport result

Info on covid19

Request test

الجمهورية اللبنانية

برتامج الترضح الوبائي

ورارة الصحـة ال



10%

15%

12.3%

11.2%

8.1%

20%

25%

20.8%

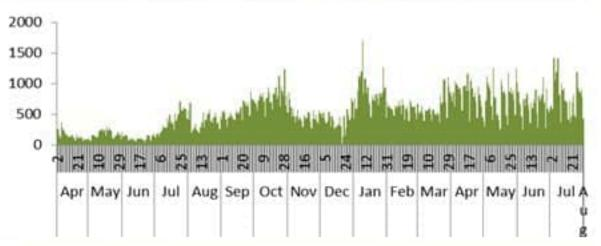
30%

35%

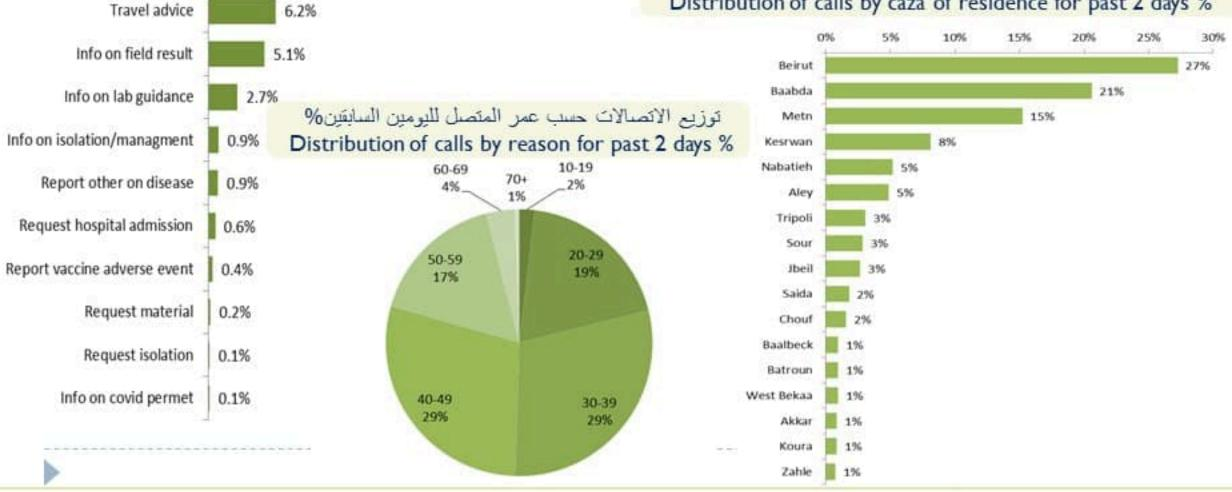
30.5%



16



توزيع الاتصالات حسب قضاء السكن للمتصل لليومين السابقين % Distribution of calls by caza of residence for past 2 days %





Newly reported and cumulative COVID-19 confirmed cases and deaths, by Mohafaza, as 02 August 2021

9

Mohafaza		Cases		Deaths			
	New cases in last 7 days	Change in new cases in last 7 days	Cumulative cases	New deaths in last 7 days	Change in new deaths in last 7 days	Cumulative deaths	
Beirut	884	+21%	49951	2	-50%	761	
Mount Lebanon	3330	+55%	234798	10	+400%	3055	
North	346	+60%	50996	3	0%	1097	
Akkar	31	+182%	15589	0	-100%	372	
Beqaa	151	+116%	39817	0	0%	832	
Baalbeck Hermel	86	+91%	32161	0	0%	639	
South	991	+68%	61812	3	+200%	768	
Nabatieh	414	+109%	36976	0	0%	388	
Lebanon	7481	+67%	563124	18	+125%	7912	

